

PRIMARIA MUNICIPIULUI PASCANI



RAPORTUL PRIVIND STAREA ECONOMICĂ, SOCIALĂ ȘI DE MEDIU AL MUNICIPIULUI PAȘCANI 2013

**PRIMAR,
DR. ING. DUMITRU PANTAZI**

CUVANT INTRODUCATIV

Anul 2013 reprezintă primul an calendaristic complet al actualei administrații.

A fost un an al eforturilor comune ale Primăriei Municipale și Consiliului Local în vederea asigurării unei administrații publice eficiente și transparente. Un obiectiv major a fost, în această perioadă, respectarea legalității și a interesului cetățenilor în măsura posibilităților și resurselor disponibile.

Preocuparea economică centrală a acestui an a fost echilibrarea bugetului local în condițiile în care, pentru proiectele în curs, a fost nevoie de eforturi suplimentare și s-au pregătit investițiile pentru anul 2014. A fost achiziționat Palatul Cantacuzino, a continuat implementarea proiectelor din programul PIDU, au fost asfaltate strazile Ștefan cel Mare, 1 Decembrie și a început asfaltarea strazii Mihai Viteazul. Au fost reabilitate și o serie de strazi în cartiere. S-au întocmit studii și proiecte pentru abordarea altor investiții precum apă și canal în cartiere, reabilitare strazi, reparații și extindere școli, heliport la Spitalul Municipal de Urgență.

Raportul Primarului Municipiului Pașcani este un material de analiză a modului în care au fost gestionate fondurile publice, o sinteză a proiectelor derulate și o perspectivă asupra strategiei de dezvoltare a municipiului.

În spiritul respectului pentru cetățeni, considerăm ca materialul supus dezbaterii va reprezenta un instrument de cunoaștere și informare corectă a comunității noastre cu privire la activitatea desfășurată în anul precedent.

Asigurarea accesului la informațiile de interes public și consultarea cetățenilor cu privire la decizii fundamentale pentru municipiu sunt dezideratele actualului mandat. În acest sens am amplificat contactele cu cetățenii în vederea cunoașterii și rezolvării problemelor cu care aceștia se confruntă, am luat măsuri pentru îmbunătățirea muncii funcționarilor publici și fluidizarea procesului de luare a deciziilor.

Cuprins

Cap. I: Raportul privind starea economică și socială a Municipiului Pașcani

Cap. II: Raportul privind activitatea Consiliului Local în anul 2013

Cap. III: Raport privind activitatea Primăriei Municipiului Pașcani în anul 2013

Cap. IV: Raport privind activitatea serviciilor publice din subordinea Consiliului Local Pașcani

CAP. I. RAPORTUL PRIVIND STAREA SOCIO-ECONOMICĂ A MUNICIPIULUI PAȘCANI

Municipiul Pașcani este al doilea centru urban ca mărime din județul Iași. Face parte din provincia istorică Moldova și este situat în partea de nord-est a României, pe valea Siretului .

Prima atestare documentară datează din [8 aprilie 1419](#), când apare înscrisă într-un hrisov de dănie, cu statul de sat. Apare menționat și într-un document de la [2 iulie 1453](#) emis de domnul Alexandru al II-lea, ca sat pe moșia boierului Oană Pașcă, de la care i se trage și numele.

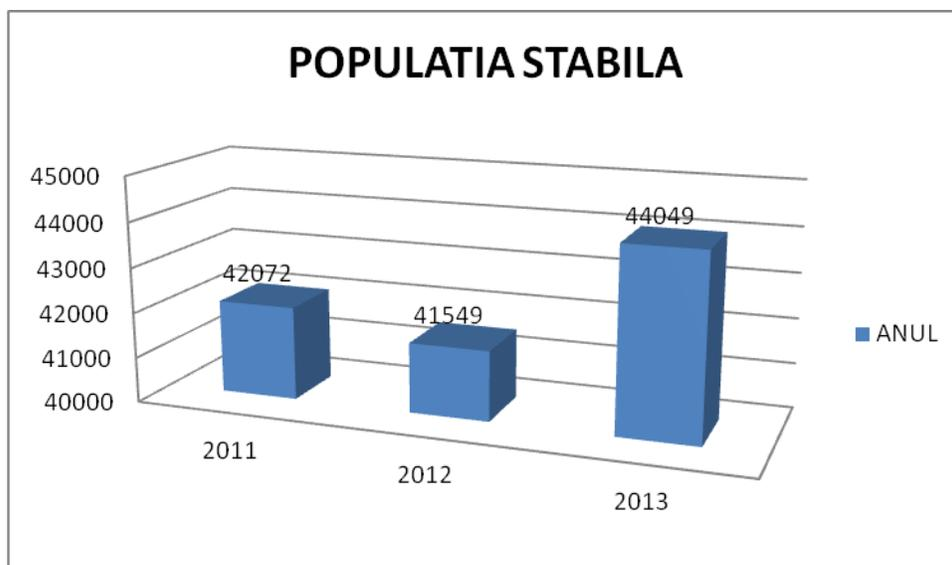
Suprafața administrativă a municipiului Pașcani este de 75,42 km pătrați reprezentând 1,37% din suprafața județului Iași. Din teritoriul administrativ fac parte și localitățile componente : Gâștești, Sodomeni, Boșteni, Lunca, Blăgești.

DEMOGRAFIE

Populația stabilă a Municipiului Pașcani este în scădere conform indicatorilor socio-economici, comunicați de Direcția Județeană de Statistică Iași, potrivit fișelor localității .

POPULATIA STABILA

ANUL	POPULATIA
2011	42072
2012	41549
2013	44049



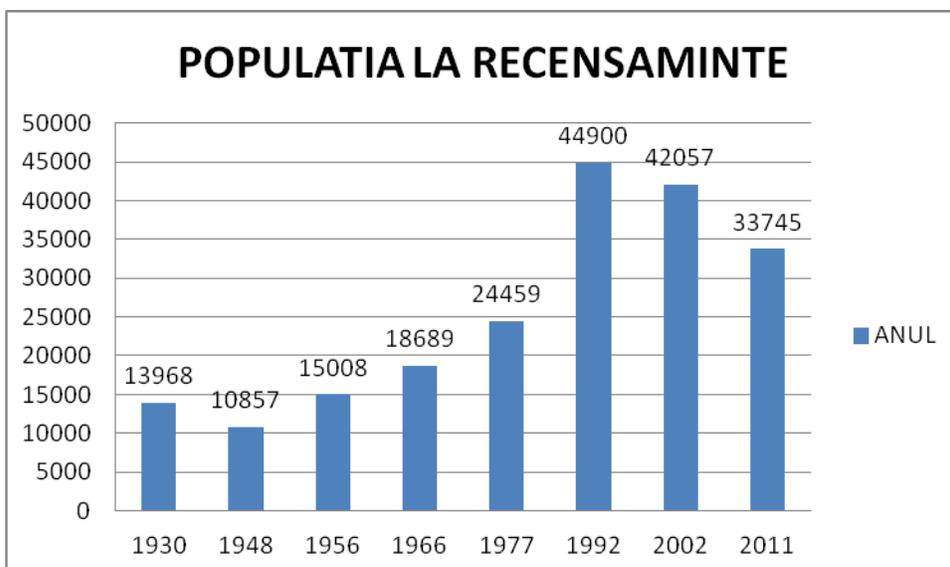
Populatia stabila in anul 2013, conform datelor de la Evidența Populației , este de 44049 locuitori si reprezinta aproximativ 5 % din populatia judetului Iași (821952 locuitori) din care :

- femei 22422 - 50,9%
- barbați 21627 - 49,1 %

Populația Municipiului Pascani, dupa datele de la recensăminte, a evoluat astfel :

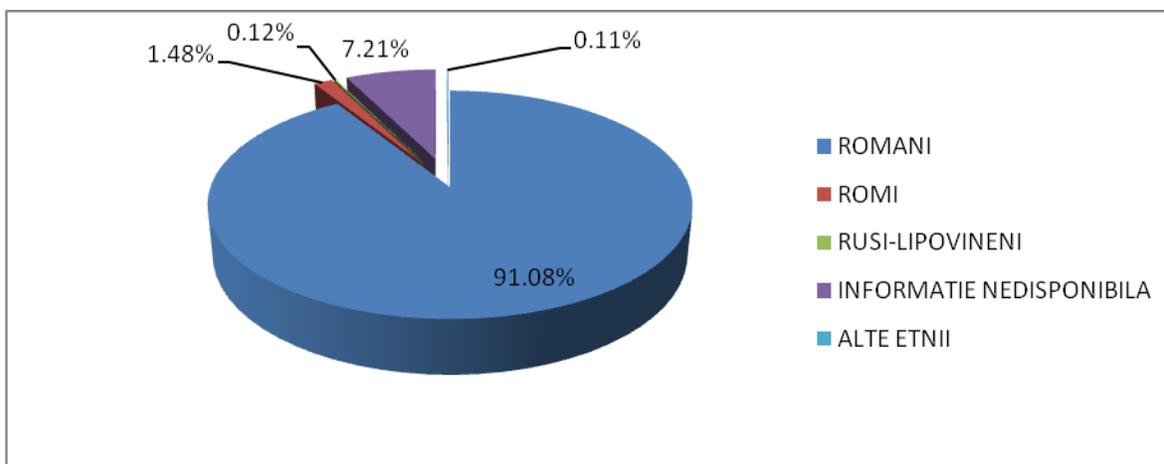
POPULATIA LA RECENSAMINTE

ANUL	POPULATIA
1930	13968
1948	10857
1956	15008
1966	18689
1977	24459
1992	44900
2002	42057
2011	33745

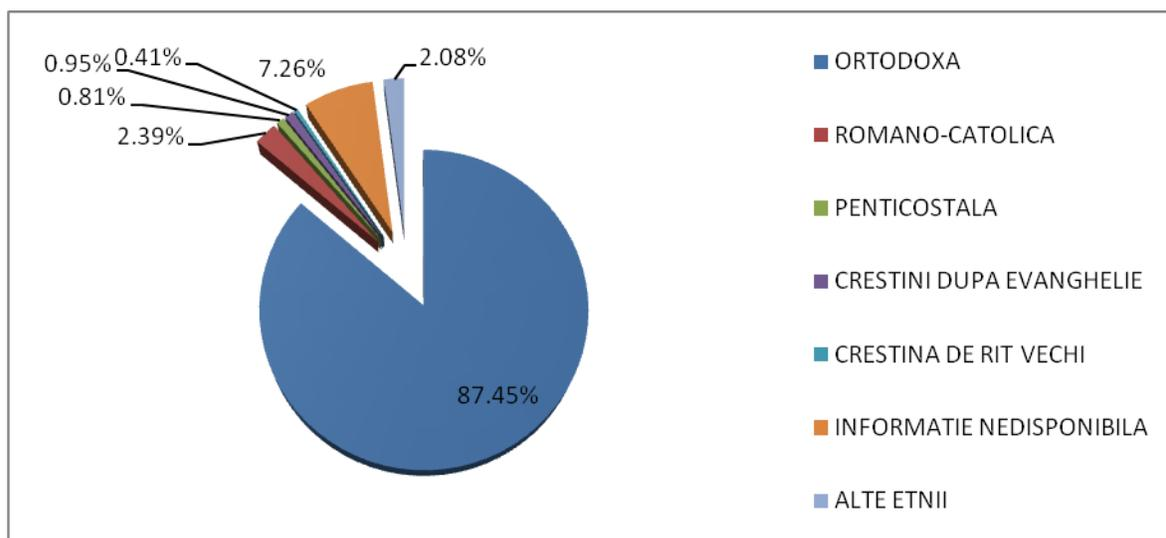


La recensământul din 2011 populația recenzată a fost de 33745. După etnie și religie populația este structurată astfel :

COMPONENTA ETNICA RECENSAMANT 2011	POPULATIA	PROCENT
TOTAL	33745	100.00%
ROMANI	30734	91.08%
ROMI	500	1.48%
RUSI-LIPOVINENI	39	0.12%
INFORMATIE NEDISPONIBILA	2434	7.21%
ALTE ETNII	38	0.11%



COMPONENTA RELIGIOASA RECENSAMANT 2011	POPULATIA	PROCENT
TOTAL	33745	100.00%
ORTODOXA	29511	87.45%
ROMANO-CATOLICA	807	2.39%
PENTICOSTALA	275	0.81%
CRESTINI DUPA EVANGHELIE	320	0.95%
CRESTINA DE RIT VECHI	139	0.41%
INFORMATIE NEDISPONIBILA	2449	7.26%
ALTE ETNII	703	2.08%



SITUAȚIA ECONOMICĂ

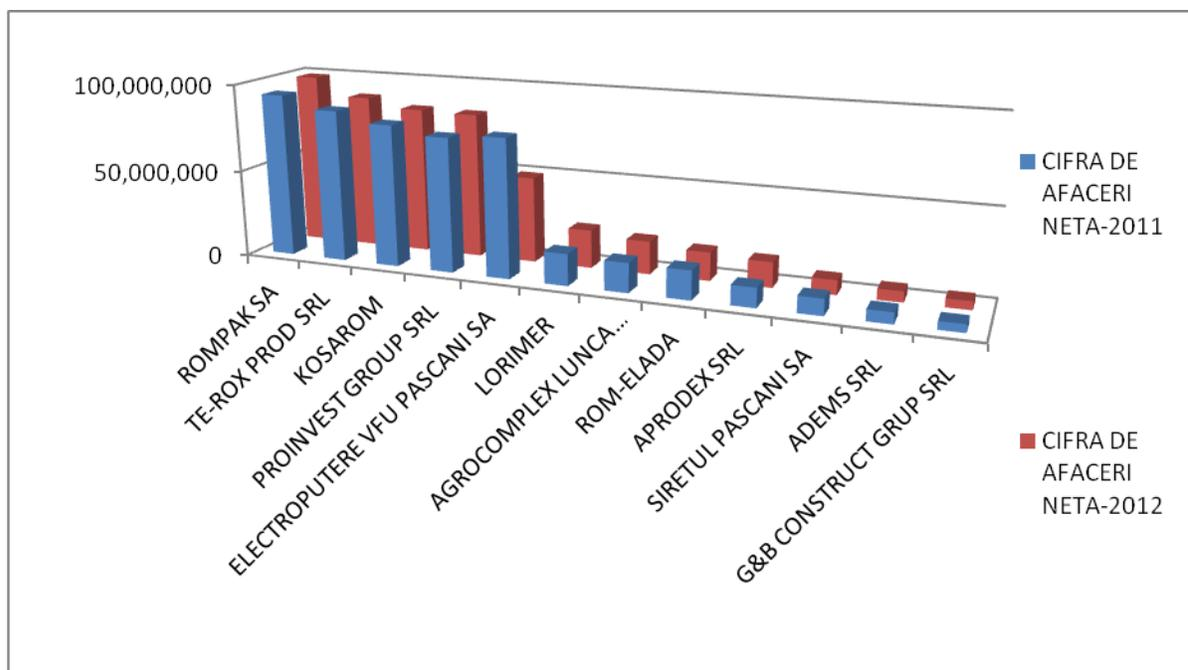
Administrația publică locală trebuie să asigure dezvoltarea economică a localității și îmbunătățirea situației sociale a locuitorilor ei . Identificarea proiectelor prioritare ale municipiului și atragerea fondurilor necesare implementării acestor proiecte sunt preocupările principale ale primarului municipiului . Dezvoltarea municipiului presupune înainte de toate rezolvarea problemelor de infrastructură, iluminat public, modernizarea drumurilor, parcuri, asigurarea utilităților , salubritate.

Majoritatea societăților comerciale prezintă bilanțul economic, pentru anul 2013, în cursul lunii aprilie 2014. Vom folosi datele statistice din anul 2012 pentru prezentarea evoluției economice a municipiului.

Vom prezenta in continuare societățile comerciale care au inregistrat cea mai mare cifră de afaceri .

Observăm o scădere a cifrei de afaceri la nivelul celor 12 societăți comerciale prezentate , dar o creștere a numarului de salariați.

DENUMIREA FIRMEI	CIFRA DE AFACERI NETA-2011	NR. MEDIU SALARI ATI - 2011	CIFRA DE AFACERI NETA-2012	NR. MEDIU SALARI ATI - 2012
TOTAL	500,155,149	2,331	493,408,586	2,823
ROMPAK SA	93,663,848	210	98,723,781	200
TE-ROX PROD SRL	86,822,477	271	88,480,095	641
KOSAROM	81,164,828	388	83,679,915	336
PROINVEST GROUP SRL	76,605,829	173	82,938,460	191
ELECTROPUTERE VFU PASCANI SA	79,061,702	570	49,036,236	751
LORIMER	18,101,496	77	21,744,123	89
AGROCOMPLEX LUNCA PASCANI SA	16,784,807	115	18,843,584	109
ROM-ELADA	16,528,735	5	16,217,726	6
APRODEX SRL	11,104,168	79	14,482,044	105
SIRETUL PASCANI SA	9,338,719	299	8,244,042	287
ADEMS SRL	6,403,767	122	6,137,640	85
G&B CONSTRUCT GRUP SRL	4,574,773	22	4,880,940	23



La nivelul municipiului Pașcani numărul total de salariați în anul 2012 este în creștere față de 2011 (conform datelor primite de la Direcția de statistică Iași).

Categorie salariați	2011	%	2012	%
Numar mediu salariați în agricultură	143	2.31%	143	2.31%
Numar mediu salariați în industrie	3279	53.03%	3772	61.01%
Numar mediu salariați în distribuția apei, salubritate	306	4.95%	313	5.06%
Numar mediu salariați în construcții	308	4.98%	133	2.15%
Numar mediu salariați în comerț	231	3.74%	145	2.35%
Numar mediu salariați în administrație publică	264	4.27%	215	3.48%
Numar mediu salariați în învățământ	748	12.10%	641	10.37%
Numar mediu salariați în sănătate	439	7.10%	742	12.00%
Alte categorii	465	7.52%	286	4.63%
TOTAL SALARIATI	6183	100.00%	6390	100.00%

Numarul somerilor inregistrati la sfarsitul anului 2012 a fost de 798 ce reprezintă un procent de 12,49 % din total salariați.

anul 2012	Ian.	Feb.	Mar.	Apr.	Mai	Iun.	Iul.	Aug.	Sept.	Oct.	Nov.	Dec.
nr. someri	810	821	784	728	749	750	828	796	806	853	796	798

In domeniul învățământului se observă o scădere a numărului de elevi , mai ales în învățământul preșcolar.

Invățământ :

Invatamant	2011	2012	2013
Nr. unitati scolare	17	11	11
Numar elevi total din care :	8763	8094	8045
- prescolar	1441	1179	946
- primar si gimnazial	3116	3320	3204
- liceal	3979	3326	3530
- postliceal	227	269	365
Nr. cadre didactice	518	500	487

Evoluția economică după 1990 este caracterizată de reducerea activității sau chiar desființarea celor mai multe din întreprinderile mari, care nu s-au adaptat economiei de piață , de apariția unor noi societăți mici si mijlocii . De exemplu s-au desființat intreprinderi ca Integrata , Fabrica de zahar. In locul acestora, activitatea a fost preluată de unități prestatoare de servicii sau de unitati cu capacități reduse de producție. Putem considera că dispariția industriei republicane în municipiul nostru a creat o serie de neajunsuri, ca reducerea locurilor de muncă si implicit scăderea nivelului de trai al populației.

Unitățile nou înființate în ultimii ani nu au reusit să creeze locuri de muncă suficiente, nu au reusit sa compenseze nivelul economic anterior.

Alaturi de problemele enumerate, administrației/autorităților publice locale le-au revenit și le revin în continuare sarcini deosebite, privind dezvoltarea și îmbunătățirea infrastructurii localității. În urma analizei efectuate pe toate aceste capitole (învățământ, sănătate, cultură, sport, utilități), comunității noastre îi revin sarcini financiare deosebit de mari, pentru a crea condițiile unui municipiu modern, integrat contextului actual al dezvoltării țării noastre, ca membru al Uniunii Europene.

CAP. II. RAPORTUL PRIVIND ACTIVITATEA CONSILIULUI LOCAL AL MUNICIPIULUI PAȘCANI

Componenta consiliului Local al Municipiului Pașcani :

Nume	Formațiune
Acsinte Diana	PNL
Alexa Bogdan	PSD
Apostol Carmen – Elena	PSD
Axinte Vasile	PSD
Balau Vasile	PSD
Costan Paul	PSD
Craciun Emilian	PDL
Danu Ion	P.P.D.D.
Enea Neculai	PNL
Ionita Ioan	PDL
Haldan Vasile	PSD
Mihut Benone	PSD
Nedelcu Gabriela	PSD
Nichifor Dorin	PNL
Palade Simona	PSD
Pintilie Marius – Nicolae	PNL
Plesca Vasile	PSD
Toma Andrei – Codrin	PSD
Voinea Stefan	P.P.D.D.

În anul 2013 au fost convocate un numar de 18 sedinte de Consiliu Local, din care : 12 sedinte au fost ordinare, 5 sedinte extraordinare si o sedinta de indata.

In cadrul celor 18 sedinte au fost inregistrate, in Registrul de evidenta al Consiliului Local si au fost promovate un numar de 228 de proiecte de hotarare, avand ca initiatori Primarul municipiului si consilierii locali, in conformitate cu prevederile art. 45, alin. (6) din Legea nr. 215/2001 privind administratia publica locala, republicata, cu modificari si completari ulterioare, dupa cum urmeaza :

- 220 de proiecte de hotarare - al caror initiator a fost Primarul municipiului

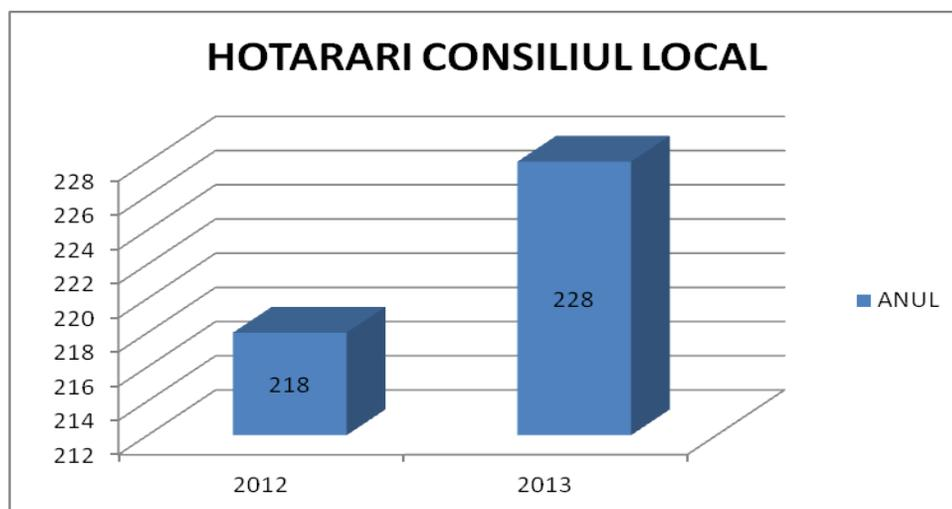
- 8 proiecte de hotarare – initiate de consilieri locali.

Din numarul total de proiecte de hotarare promovate, au fost adoptate un numar de 215 hotarari de Consiliu local, care au vizat urmatoarele segmente :

- Patrimoniu – 34 hotarari
- Buget –58 hotarari
- Impozite si taxe –14 hotarari
- Urbanism – 1 hotarari
- Investitii – 13 hotarari
- Organizare si functionare aparat de specialitate si servicii/institutii din subordinea Consiliului Local – 22 hotarari
- Demisii/validari consilieri locali – 10 hotarari
- Asistenta sociala – 5 hotarari
- Sport, cultura – 13 hotarari
- Tehnic-investitii-13 hotarari
- Servicii publice – 20 hotarari
- Invatamant-9 hotarari
- Ordine publica-2 hotarari
- Sanatate -4 hotarari
- Diverse – 9 hotarari.

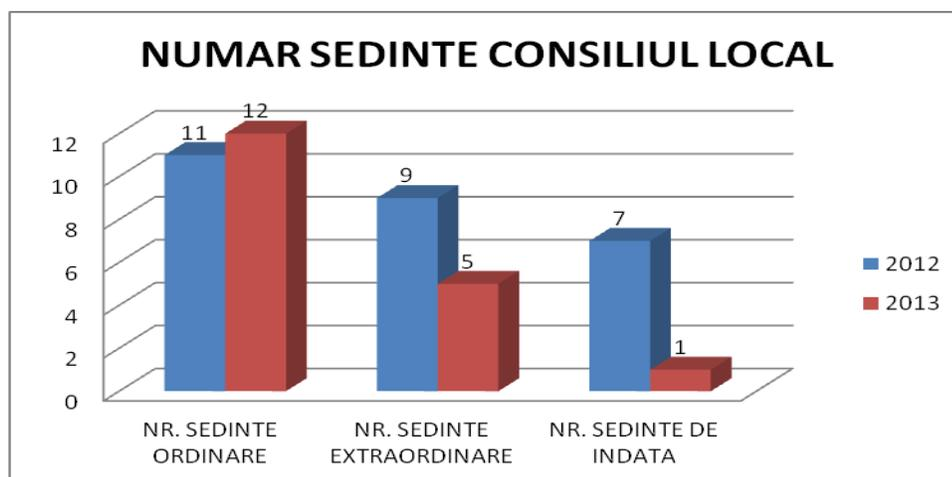
In anul 2013, in cadrul sedintelor Consiliului Local, au fost prezentate spre analiza un numar de 15 rapoarte privind activitatea compartimentelor/serviciilor din aparatul de specialitate al primarului si al serviciilor/institutiilor din subordinea Consiliului Local.

HOTARARI CONSILIUL LOCAL		
ANUL		NR. HOTARARI
	2012	218
	2013	228



NUMAR SEDINTE CONSILIUL LOCAL

SEDINTA	2012	2013
NR. SEDINTE ORDINARE	11	12
NR. SEDINTE EXTRAORDINARE	9	5
NR. SEDINTE DE INDATA	7	1



CAP. III. RAPORTUL PRIVIND ACTIVITATEA PRIMĂRIEI MUNICIPIULUI PAȘCANI

DIRECȚIA ECONOMICĂ

Principala misiune a direcției economice este fundamentarea , echilibrarea și urmărirea derulării bugetului local . Bugetul local reprezintă pe de o parte veniturile și pe de altă parte cheltuielile. Ambele categorii de indicatori se găsesc într-o structură diversă.

Analiza veniturilor și cheltuielilor totale prevăzute în BVC comparate cu execuția bugetară din anii 2012-2013

Pe baza conturilor de execuție a bugetului local vom analiza pentru cei 2 ani modul de îndeplinire a prevederilor bugetare, pe fiecare an în parte.

mii lei

	BUGET 2012	EXECUTIE 2012	% REALIZAT
Venituri totale	74,787.78	62,735.61	83.88%
Venituri proprii	22,159.52	21,424.16	96.68%
Cheltuieli Totale	75,016.50	61,209.35	81.59%
Excedent/ Deficit	-228.72	1,526.26	

	BUGET 2013	EXECUTIE 2013	% REALIZAT
Venituri totale	62,897.16	53,962.84	85.80%
Venituri proprii	24,319.47	26,323.12	108.24%
Cheltuieli Totale	64,453.16	50,688.39	78.64%
Excedent/ Deficit	-1,556.00	3,274.44	

	EXECUTIE 2012	EXECUTIE 2013	% REALIZAT
Venituri totale	62,629.13	53,962.84	86.16%
Venituri proprii	21,196.02	26,323.12	124.19%
Cheltuieli Totale	61,209.35	50,688.39	82.81%
Excedent	1,419.77	3,274.44	
Deficit	0.00	0.00	

La sfârșitul anului 2013 execuția bugetară s-a încheiat pe un excedent de 3,274,440 lei, excedent ce va fi folosit pentru investițiile din anul 2014.

Din aceasta evoluție a execuției bugetare observăm creșterea veniturilor proprii în anul 2013 față de 2012 cu 24,19% , deoarece s-au încasat sume mai mari din restanțele anilor precedenți și a crescut gradul de încasare. Gradul de colectare a veniturilor proprii este încă foarte mic și trebuie adoptate măsuri pentru creșterea sumelor atrase la bugetul local.

Veniturile proprii ale bugetului local

Gradul de autonomie locală al unei administrații publice depinde în mare măsură de ponderea veniturilor proprii realizate pe plan local în raport cu alte surse de venituri. Se observă că raportul între veniturile proprii ale bugetului local și sumele provenite din transferuri s-a apropiat de 50% (în anul 2012 procentul a fost de 34%, iar în anul 2013 de 48,78%). Pentru o dezvoltare reală a municipiului ar trebui ca procentul veniturilor proprii, în totalul veniturilor, să depășească 50%.

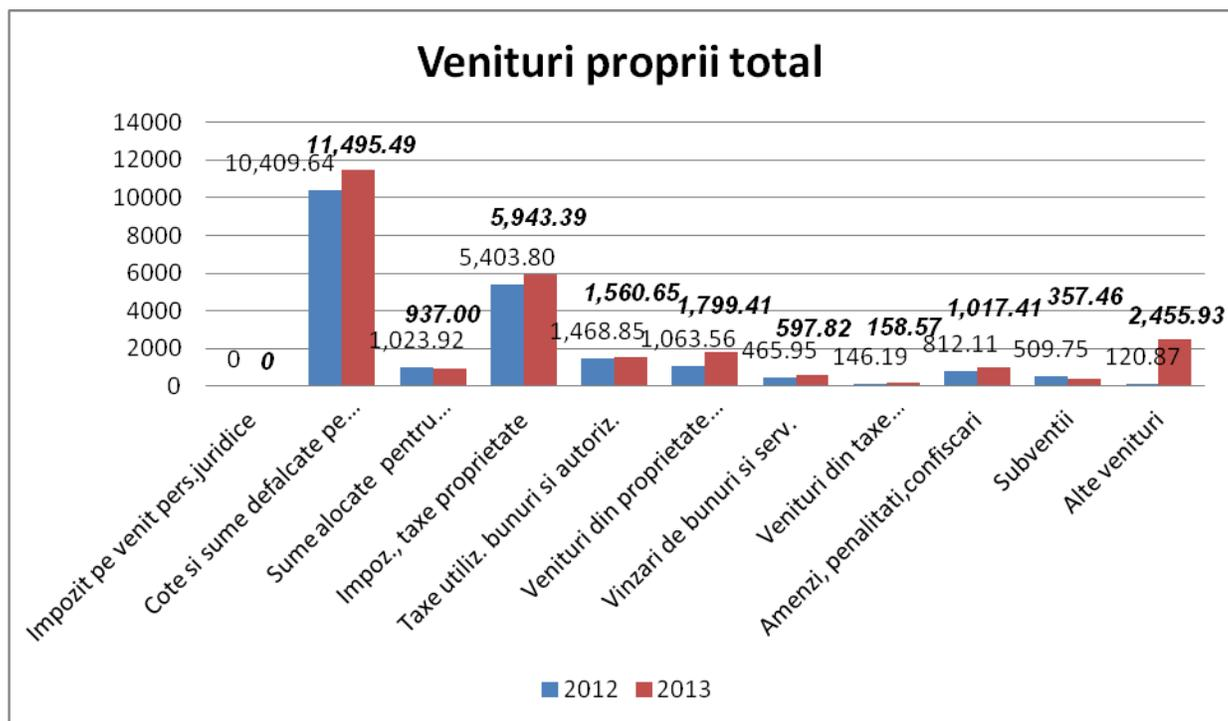
Structura veniturilor proprii ale bugetului municipiului Pașcani pentru anii 2012 și 2013 este următoarea:

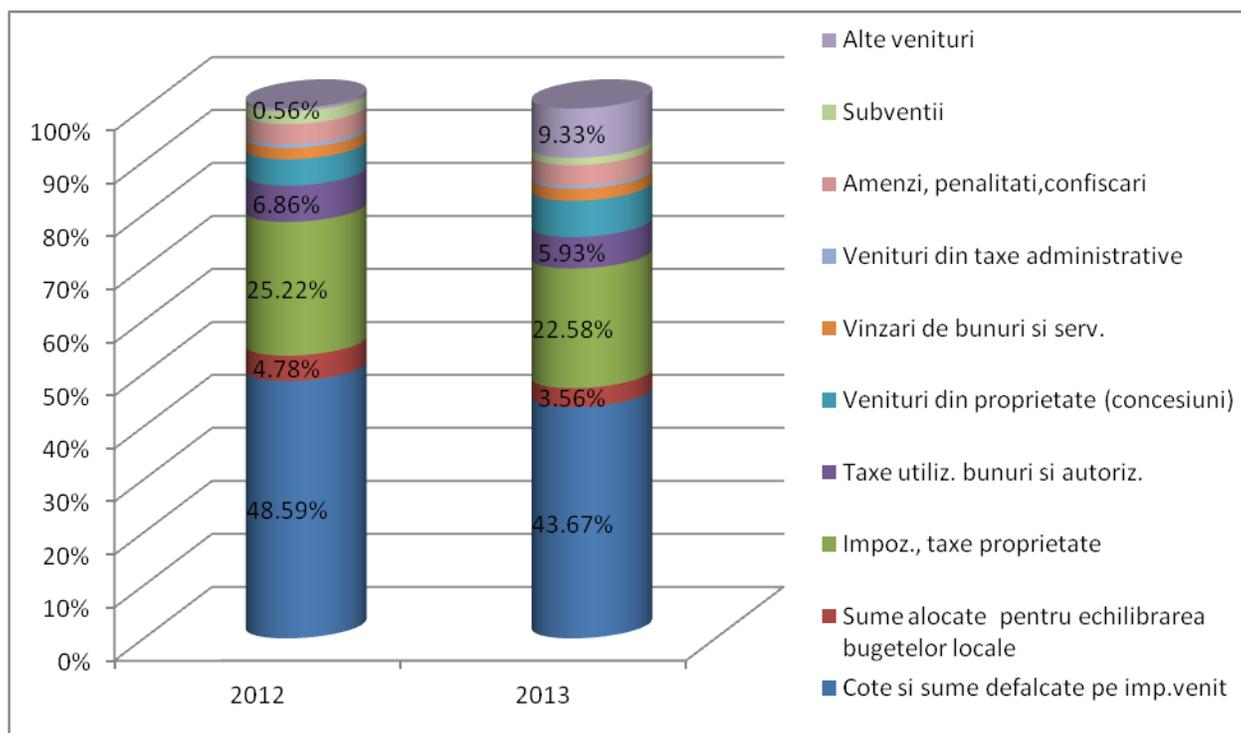
	2012	2013	%
Venituri proprii total din care:	21,424.64	26,323.12	122.86%
Impozit pe venit pers.juridice	0	0	
Cote și sume defalcate pe imp.venit	10,409.64	11,495.49	110.43%
Sume alocate pentru echilibrarea bugetelor locale	1,023.92	937.00	91.51%
Impoz., taxe proprietate	5,403.80	5,943.39	109.99%
Taxe utiliz. bunuri și autoriz.	1,468.85	1,560.65	106.25%

Venituri din proprietate (concesiuni)	1,063.56	1,799.41	169.19%
Vinzari de bunuri si serv.	465.95	597.82	128.30%
Venituri din taxe administrative	146.19	158.57	108.47%
Amenzi, penalitati,confiscari	812.11	1,017.41	125.28%
Subventii	509.75	357.46	70.12%
Alte venituri	120.87	2,455.93	2031.88%

Veniturile proprii au avut creșteri importante în anul 2013 față de anul 2012. Au fost creșteri semnificative la toate tipurile de venit colectat. Creșterea din 2013 s-a bazat pe sume atrase la buget de la venituri din concesiuni, cote defalcate la impozitul pe venit, taxe de utilizare a bunurilor, amenzi,penalități, confiscări.

Analizând datele din tabelul de mai sus, observăm că ponderea impozitului pe venit persoane fizice (aici sunt incluse cotele defalcate pe impozit venit) și impozitele din proprietate sunt semnificative în veniturile proprii.





Principalii contributori persoane juridice la Bugetul local sunt :

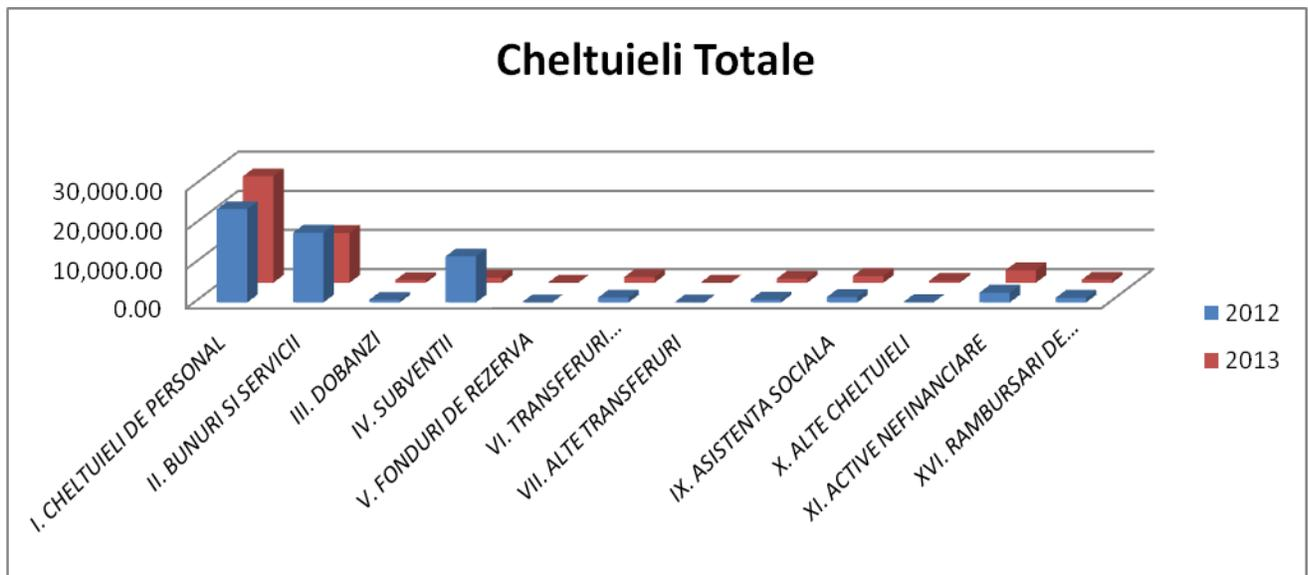
RON

DENUMIRE SOCIETATE	2012	2013
ROMPAK SRL	375,836.59	395,265.05
KOSAROM SA	350,006.71	351,747.85
ELECTROPUTERE VFU PASCANI SA (REMAR SA)	350,138.88	260,999.02
CONSTRUCTII HIDROTEHNICE SA ,	167,877.55	161,490.92
PROINVEST GROUP SRL	113,326.43	160,598.06
KAUFLAND ROMANIA SCS	0.00	155,179.37
MOBIMIXT SA	73,200.00	58,015.48
LIDL ROMANIA SCS	62,176.33	57,475.00
BCR REAL ESTATE MANAGEMENT SRL	75,521.28	55,116.24
SNTFM CFR MARFA SA - SUCURSALA MOLDOVA	65,511.00	49,770.02
AGROCOMPLEX LUNCA PASCANI SA	38,456.00	44,331.57
INTERWOODS TRADING GROUP SRL	132,278.42	44,276.89
G&B CONSTRUCT GRUP SRL	60,869.02	41,191.40

Cheltuielile bugetului local – clasificarea economică

Cheltuielile totale după clasificarea economică în perioada 2012 – 2013 au fost următoarele :

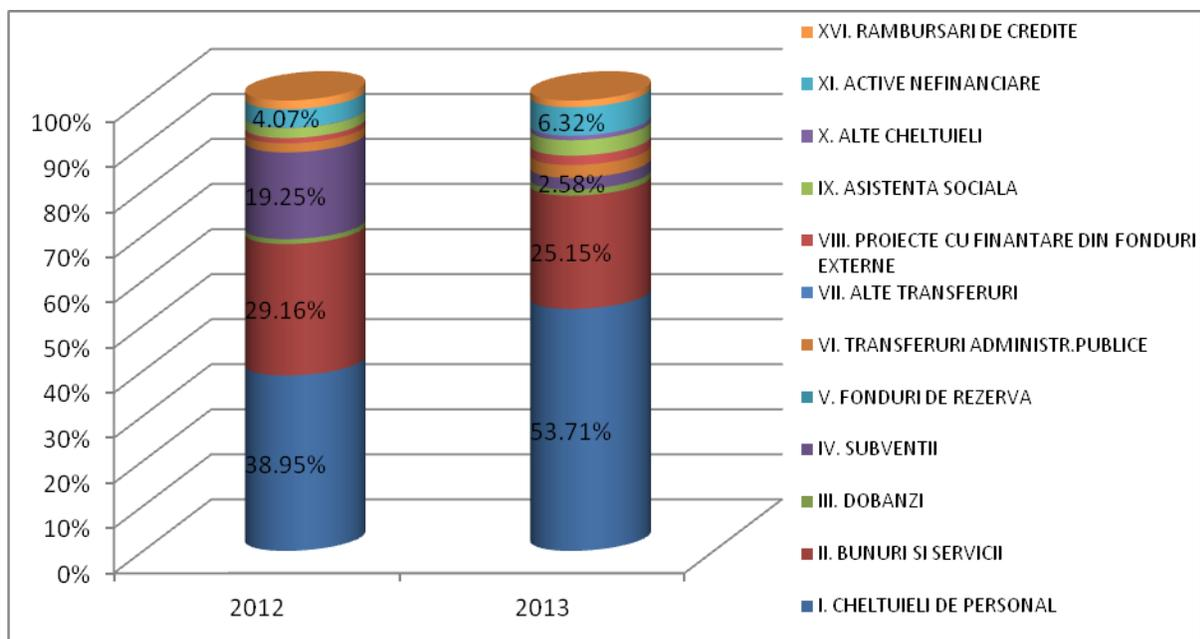
	2012	2013	%
TOTAL CHELTUIELI	61,209.62	50,688.39	82.81%
I. CHELTUIELI DE PERSONAL	23,843.00	27,226.01	114.19%
II. BUNURI SI SERVICII	17,850.78	12,747.00	71.41%
III. DOBANZI	670.24	694.66	103.64%
IV. SUBVENTII	11,783.00	1,307.99	11.10%
V. FONDURI DE REZERVA	0	0.00	
VI. TRANSFERURI ADMINISTR.PUBLICE	1,236.71	1,449.36	117.19%
VII. ALTE TRANSFERURI	4.17	0.00	
VIII. PROIECTE CU FINANTARE DIN FONDURI EXTERNE	713.17	1,055.97	148.07%
IX. ASISTENTA SOCIALA	1,379.51	1,732.89	125.62%
X. ALTE CHELTUIELI	52.4	503.52	960.91%
XI. ACTIVE NEFINANCIARE	2,491.29	3,202.04	128.53%
XVI. RAMBURSARI DE CREDITE	1,185.35	768.96	64.87%



In anul 2013 se observă o scădere semnificativă la cheltuielile cu bunuri și servicii și o creștere la investiții (active nefinanciare), atragerea de fonduri europene , asistență sociala(plata persoanelor cu dizabilități, tichete cadou de sărbători).

In cheltuielile totale , ponderea cea mai importanta o au cheltuielile de personal , bunurile , serviciile si subvențiile . Din cheltuielile de personal, in anul 2013 ,peste 70% au reprezentat cheltuielile cu salariile din invatamant.

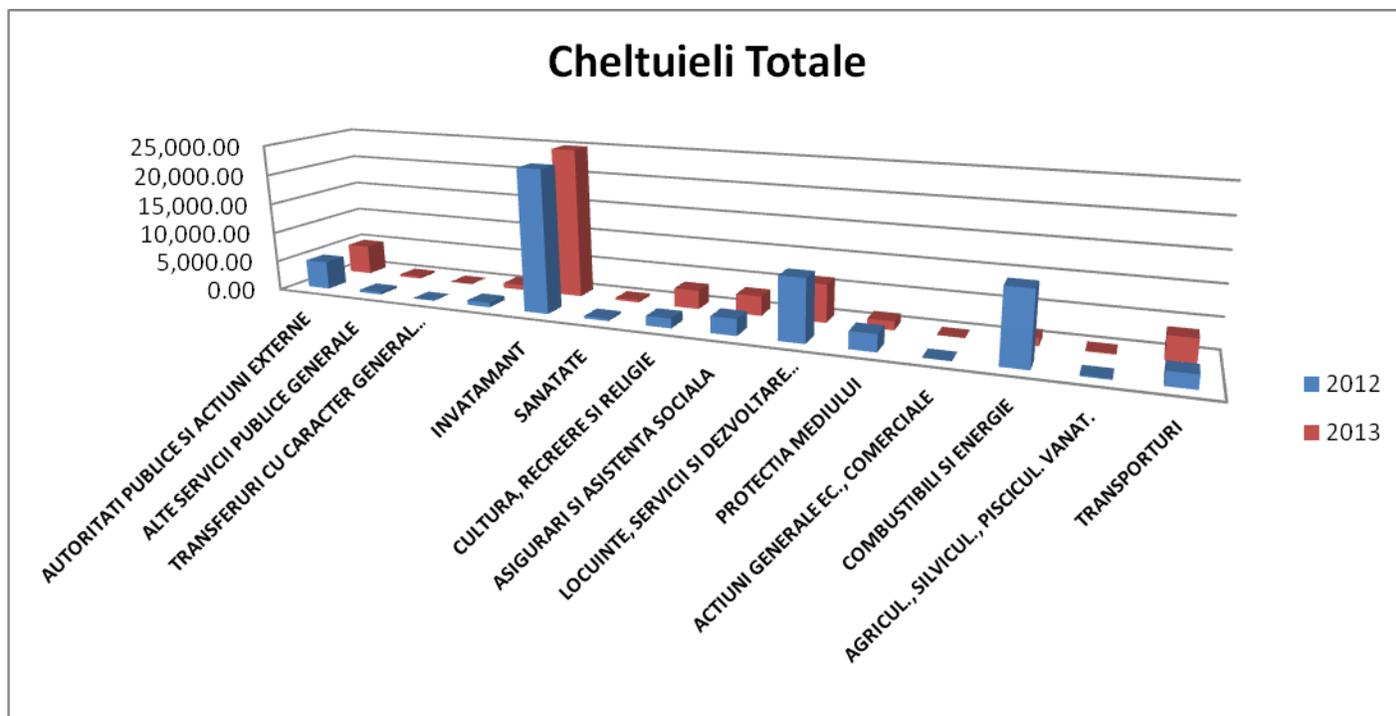
Ponderi cheltuieli totale – clasificăția economică	2012	2013
TOTAL CHELTUIELI	100.00%	100.00%
I. CHELTUIELI DE PERSONAL	38.95%	53.71%
II. BUNURI SI SERVICII	29.16%	25.15%
III. DOBANZI	1.09%	1.37%
IV. SUBVENTII	19.25%	2.58%
V. FONDURI DE REZERVA	0.00%	0.00%
VI. TRANSFERURI ADMINISTR.PUBLICICE	2.02%	2.86%
VII. ALTE TRANSFERURI	0.01%	0.00%
VIII. PROIECTE CU FINANTARE DIN FONDURI EXTERNE	1.17%	2.08%
IX. ASISTENTA SOCIALA	2.25%	3.42%
X. ALTE CHELTUIELI	0.09%	0.99%
XI. ACTIVE NEFINANCIARE	4.07%	6.32%
XVI. RAMBURSARI DE CREDITE	1.94%	1.52%



Cheltuielile totale dupa clasificatia funcțională in perioada 2012 – 2013 au fost urmatoarele :

mii lei			
Cheltuieli totale – clasificatia funcțională	2012	2013	%
TOTAL CHELTUIELI	61,209.62	50,744.99	82.90%
AUTORITATI PUBLICE SI ACTIUNI EXTERNE	4,707.91	4,943.32	105.00%
ALTE SERVICII PUBLICE GENERALE	413	357.41	86.54%
TRANSFERURI CU CARACTER GENERAL ALE ADMINIST. - credite	0	49.99	
ORDINE PUBLICA SI SIGURANTA NATIONALA	769.84	866.23	112.52%
INVATAMANT	23,592.00	24,946.83	105.74%
SANATATE	371.79	362.95	97.62%
CULTURA, RECREERE SI RELIGIE	1,575.72	3,099.26	196.69%
ASIGURARI SI ASISTENTA SOCIALA	2,708.82	3,220.12	118.88%
LOCUINTE, SERVICII SI DEZVOLTARE PUBLICA	10,132.45	6,269.40	61.87%

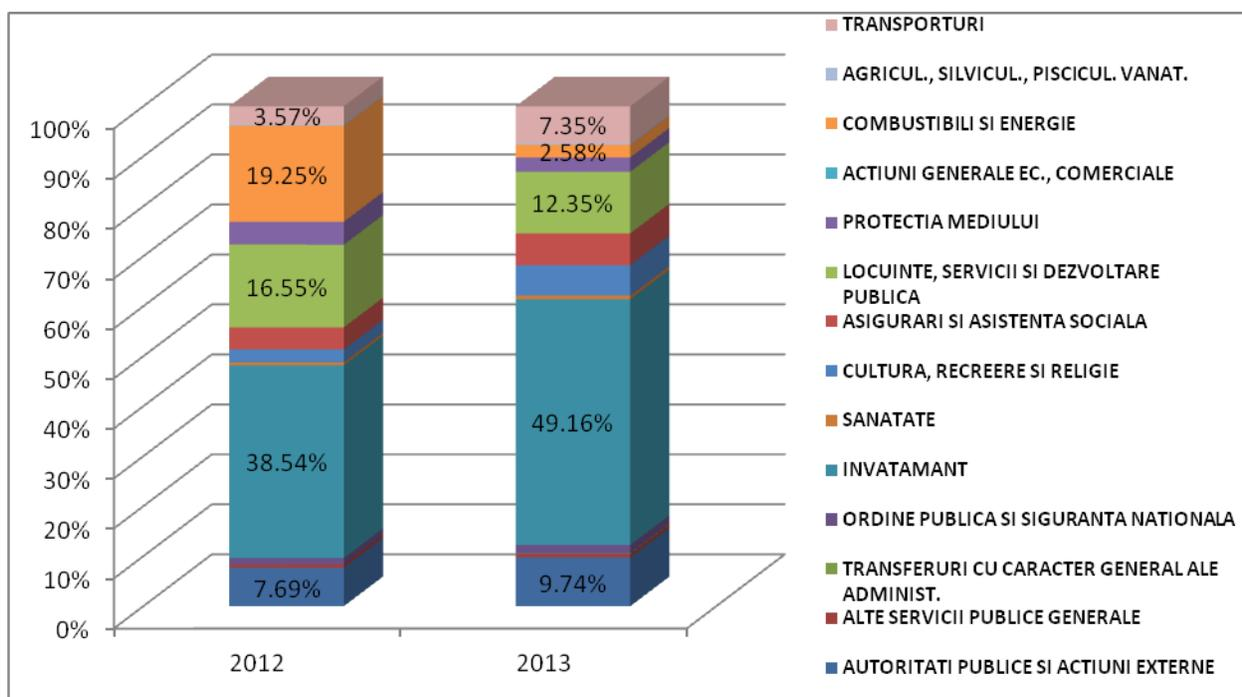
PROTECTIA MEDIULUI	2,797.13	1,437.32	51.39%
ACTIUNI GENERALE EC., COMERCIALE	0	0.00	
COMBUSTIBILI SI ENERGIE	11,783.00	1,307.99	11.10%
AGRIC., SILVIC., PISCIC. VANAT.	172.55	156.06	90.45%
TRANSPORTURI	2,185.41	3,728.10	170.59%



Ponderea cheltuielilor in cheltuielile totale este următoarea :

Pondere cheltuieli totale – clasificăția funcțională	2012	2013
TOTAL CHELTUIELI	100.00%	100.00%
AUTORITATI PUBLICE SI ACTIUNI EXTERNE	7.69%	9.74%
ALTE SERVICII PUBLICE GENERALE	0.67%	0.70%
TRANSFERURI CU CARACTER GENERAL ALE ADMINIST.	0.00%	0.10%
ORDINE PUBLICA SI SIGURANTA NATIONALA	1.26%	1.71%
INVATAMANT	38.54%	49.16%
SANATATE	0.61%	0.72%
CULTURA, RECREERE SI RELIGIE	2.57%	6.11%

ASIGURARI SI ASISTENTA SOCIALA	4.43%	6.35%
LOCUINTE, SERVICII SI DEZVOLTARE PUBLICA	16.55%	12.35%
PROTECTIA MEDIULUI	4.57%	2.83%
ACTIUNI GENERALE EC., COMERCIALE	0.00%	0.00%
COMBUSTIBILI SI ENERGIE	19.25%	2.58%
AGRIC., SILVIC., PISCIC. VANAT.	0.28%	0.31%
TRANSPORTURI	3.57%	7.35%



SERVICIUL DE GOSPODĂRIE COMUNALĂ

Principalele activități ale serviciului de Gospodărie comunală în cursul anului 2013 au fost următoarele :

- Reparații la infrastructura rutieră în valoare de aproximativ 1,000,000 lei :
 - a) Executare covor asfaltic pe strazile 1 Decembrie (în suprafață 7204 mp), Stefan cel Mare (în suprafață 7606 mp), intersecția

str. Dragoș Vodă – str. Ceferiștilor – str. Zimbrului (in suprafață 3088 mp)

b)Plombări străzile Ceferiștilor, Grădiniței, Gării, Dragoș Vodă, Stadion, Sportului, Aleea Moldovei.

- Reparații la peste 30 de străzi din cartierele municipiului, prin balastare și așezare de piatră concastă în valoare de 350,000 lei
- Alte servicii : toaletare copaci, reparații clădiri, reparații mobilier stradal, refacere trotuare, întreținere padoc câini, lucrări de dezăpezire

Angajații din Serviciul Sera și Administrare Spații Verzi au participat la realizarea unor lucrări de interes comunitar așa cum au fost nominalizate în lista de lucrări din programul anual aprobat prin Hotărârea Consiliului Local, nr. 104, din 31.05.2013 (raport anexă).

COMPARTIMENT PROGRAME EUROPENE SI ATRAGERE DE FONDURI STRUCTURALE

Compartimentul Programe Europene a inițiat și implementat proiecte cu finanțare din fonduri structurale –POR 2007-2013 după cum urmează:

1. PROGRAME FINALIZATE

În anul 2013 a fost finalizat Proiectul « *CREȘTEREA SIGURANȚEI ȘI PREVENIREA CRIMINALITĂȚII ÎN ZONA DE ACȚIUNE A MUNICIPIULUI PASCANI, PRIN ACHIZIȚIONAREA DE ECHIPAMENTE SPECIFICE ȘI AMENAJAREA UNUI CENTRU DE SUPRAVEGHERE* » Cod SMIS: 10811, parte componentă a Planului Integrat de Dezvoltare Urbană .

Acest proiect a fost derulat conform contractului de finanțare nr. 1885 din 22.07.2011, și a fost finanțat prin Programul Operațional Regional POR 2007-2013, Axa prioritară 1 – Sprijinirea dezvoltării durabile a orașelor – poli urbane de creștere, Domeniul de intervenție 1.1 – Planuri integrate de dezvoltare urbană, Sub-domeniul : „Centre urbane”.

Conform contractului de finantare valoarea proiectului a fost de 752.705,82 lei ,din care valoare eligibila rambursabila de 577.335,64,00 lei, contributia proprie a Municipiului Pascani fiind de 175.370,18 lei

Rezultate obtinute in urma implementarii:

-Sistem de supraveghere functional format din 18 camere de supraveghere (9 camere mobile si 9 camere fixe),

- birou de supraveghere cu dotari aferente si personal specializat in sediul Politiei Locale

-infrastructura transfer date

-materiale publicitare (afise, pliante, banner, placa temporara, placa permanenta)

In urma licitatiilor valoarea totala a proiectului a fost de 688.977,12 lei iar valoarea rambursata a fost de 496.463,99 lei.

2. PROGRAME IN IMPLEMENTARE

Compartimentul Programe Europene si Atragere are in derulare 3 proiecte de finantare, componente al Planului Integrat de Dezvoltare Urbana a Municipiului Pascani.

dupa cum urmeaza:

- *« REABILITARE INFRASTRUCTURA STRAZI SI PIETONAL IN MUNICIPIUL PASCANI» Cod SMIS: 10810*
- *«AMENAJARE PARC IN MUNICIPIUL PASCANI » Cod SMIS: 10833*
- *« REABILITARE, MODERNIZARE ŞI DOTARE CU ECHIPAMENTE SPECIFICE A CENTRULUI SOCIAL (CENTRU DE PLASAMENT) ÎN MUNICIPIUL PAŞCANI» Cod SMIS: 10834*

Aceste proiecte sunt finantate prin Programul Operational Regional POR 2007-2013, Axa prioritara 1 – Sprijinirea dezvoltarii durabile a oraselor – poli urbani de crestere, Domeniul de interventie 1.1 – Planuri integrate de dezvoltare urbana, Sub-domeniul : „Centre urbane”

« REABILITARE INFRASTRUCTURA STRAZI SI PIETONAL IN MUNICIPIUL PASCANI » Cod SMIS: 10810

Acest proiect are ca obiectiv reabilitarea si modernizarea strazilor: Republicii, Ceferistilor, Fantanele, Izvoarelor, si Mihai Eminescu. De asemenea prin acest proiect va fi reabilitata strada Cuza Voda formata din Esplanada, Scarile mici si Scarile mari, zona de pietonal din proiect care face legatura zonei de actiune urbana –Zona vale cu zona deal a municipiului.

Conform contractului de finantare nr.1911 din 22.07.2011, valoarea proiectului este de 20.751.366.21 lei din care valoare eligibila rambursabila de 15.559.614,84 lei, iar contributia proprie a Municipiului Pascani de 5.191.751,37 lei.

Rezultate asteptate in urma implementarii:

- 5 strazi reabilite
- reabilitare si modernizare pietonal (Esplanada)
- scari reabilite
- dotari aferente
- materiale publicitare (afise, pliante, banner, placa temporara)

Pana in prezent a fost rambursata suma de 190,362.40 lei , sumă ce reprezintă proiectarea.

Termen estimativ finalizare - 31.12.2015

«AMENAJARE PARC IN MUNICIPIUL PASCANI » Cod SMIS: 10833

Conform contractului de finantare nr.1970 din 22.07.2011, valoarea proiectului este de 4.359.244,72 lei din care valoare eligibila rambursabila de 2.757.231,57 lei, iar contributia proprie a Municipiului Pascani de 1.602.013,15 lei.

Rezultate asteptate in urma implementarii:

- 3,59 ha reabilite
- spatii de joaca si spatii de odihna amenajate

Pana in prezent a fost rambursata suma de 419.979,81 lei .

Contractul de executie lucrari in valoare de 1.652.592 lei faraTVA a fost semnat in luna noiembrie 2012 cu SC IASICON SA, pana in prezent fiind implementat in proportie de 23 % ,conform Raportului de progres al executantului.

Termen estimativ finalizare - 22.10.2014

« REABILITARE, MODERNIZARE ȘI DOTARE CU ECHIPAMENTE SPECIFICE A CENTRULUI SOCIAL (CENTRU DE PLASAMENT) ÎN MUNICIPIUL PAȘCANI» Cod SMIS: 10834

Acest proiect este implementat in parteneriat de catre Municipiul Pascani si Judetul Iasi.

Conform contractului de finantare nr.1968 din 22.07.2011, valoarea proiectului este de 2.894.439,92 lei din care valoare eligibila rambursabila de 2.006.155,30 lei, iar contributia proprie a Municipiului Pascani de 888,284,62 lei.

Rezultate asteptate in urma implementarii:

- Centru de plasament functional
- dotari aferente si personal specializat
- materiale publicitare (afise, pliante, banner, placa temporara)

Pana in prezent a fost rambursata suma de 45.019,00 lei iar in decembrie a fost depusa a doua cerere de rambursare cu o valoare de 236.905,24 lei.

Contractul de executie lucrari in valoare de 1.734.687,93 lei fara TVA a fost semnat in luna septembrie cu COMPANIA DE CONSTRUCTII MOLDOCONSTRUCT S.A, pana in prezent fiind implementat in proportie de 23 % conform Raportului de progres al executantului.

Termen estimativ finalizare -31.12.2014

Rapoartele de activitate pentru aparatul de specialitate a Primarului sunt prezentate in anexa acestui raport.

RAPORT PRIVIND ACTIVITATEA SERVICIULUI

ADMINISTRATIE PUBLICA

In perioada 3.01.2013-30.12.2013 au fost primite spre inregistrare un numar de 2.737 de dispozitii emise de Primarul municipiului, din care:

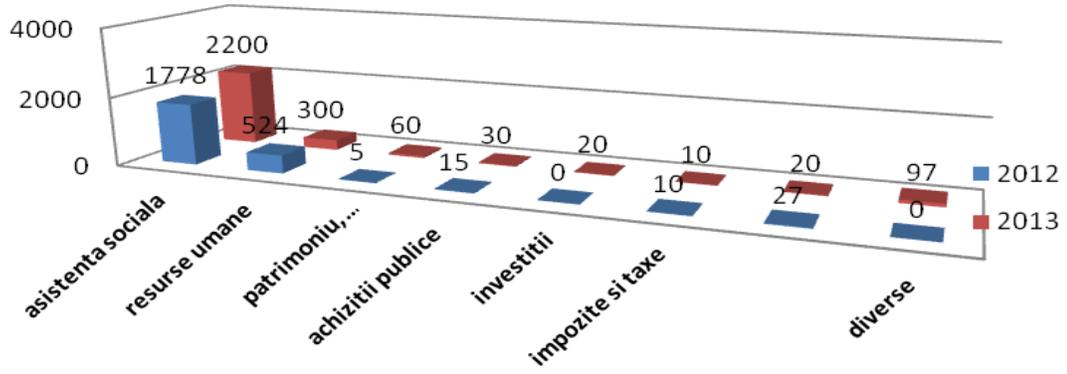
- **2685 au fost cu caracter normativ**
- **52 cu caracter individual.**

Din numarul total de 2737 dispozitii emise, s-au inregistrat :

- asistenta sociala-2200 dispozitii
- resurse umane- 300 dispozitii
- patrimoniul, urbanism- 60 dispozitii
- achizitii publice – 30 dispozitii
- investitii-20 dispozitii
- impozite si taxe – 10 dispozitii
- convocari sedinte Consiliu Local – 20 dispozitii
- diverse – 97 dispozitii.

	2012	2013
Nr. Dispozitii total	2359	2737
din care		
<u>asistenta sociala</u>	1778	2200
<u>resurse umane</u>	524	300
<u>patrimoniul, urbanism</u>	5	60
<u>achizitii publice</u>	15	30
<u>investitii</u>	0	20
<u>impozite si taxe</u>	10	10
<u>convocari sedinte Consiliu Local</u>	27	20
<u>diverse</u>	0	97

Total dispozitii



CAP. IV RAPORTUL PRIVIND ACTIVITATEA SERVICIILOR PUBLICE SUBORDONATE CONSILIULUI LOCAL PAȘCANI

Utilitățile în municipiul Pașcani sunt asigurate de societăți comerciale cu capital de stat unde Consiliul Local este acționar majoritar :

- serviciile de salubritate sunt asigurate de SC CLP-ECO SALUBRITATEA
- transporturile locale și încălzirea locuințelor cu energie termică sunt realizate de RAGCL PAȘCANI.
- alimentarea cu apă, canalizarea și epurarea sunt asigurate de către SC PREST-SERV APA SRL PASCANI.

În domeniul cultural, principalele instituții ale Municipiului Pașcani sunt Casa Municipală de Cultură „Mihail Sadoveanu”, Biblioteca Municipală, Clubul Copiilor Pașcani.

Serviciile medicale publice sunt asigurate de Spitalul Municipal de Urgență și Spitalul CF Pașcani.

Raportul de activitate pentru anul 2013 a acestor instituții este prezentat în anexă